

## 동영상 녹화 후 SmartLEAD 업로드 안내 매뉴얼

### 1. 캠코더로 영상 녹화 후 SmartLEAD 업로드

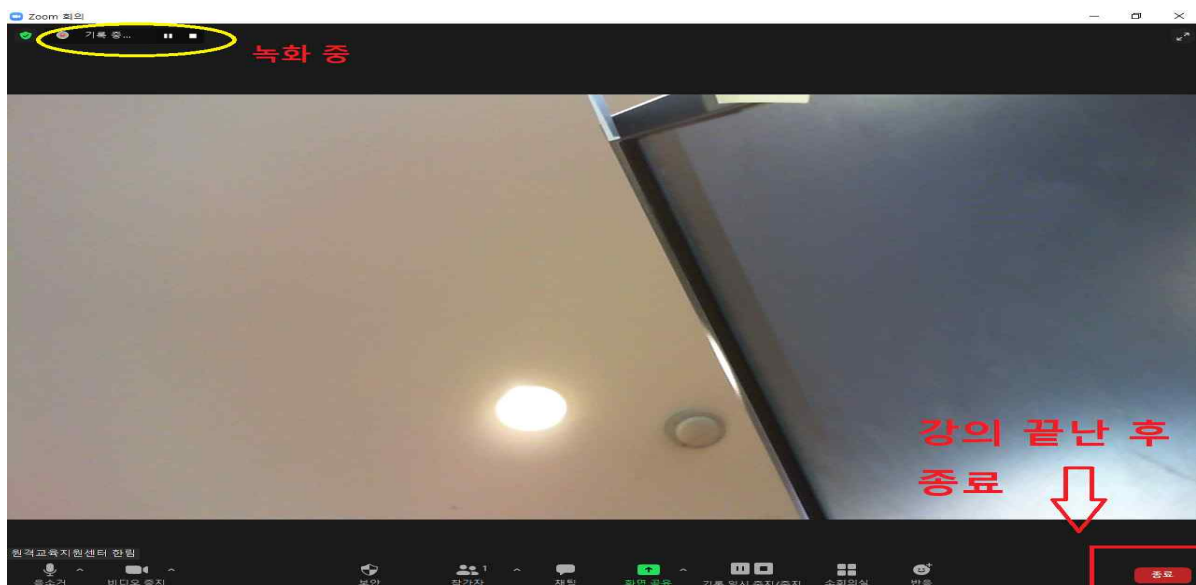
- 1) 캠코더에서 마이크로 SD메모리카드를 뽑습니다.
- 2) 리더기에 마이크로 SD메모리카드 끼우고 컴퓨터 본체에 연결합니다.



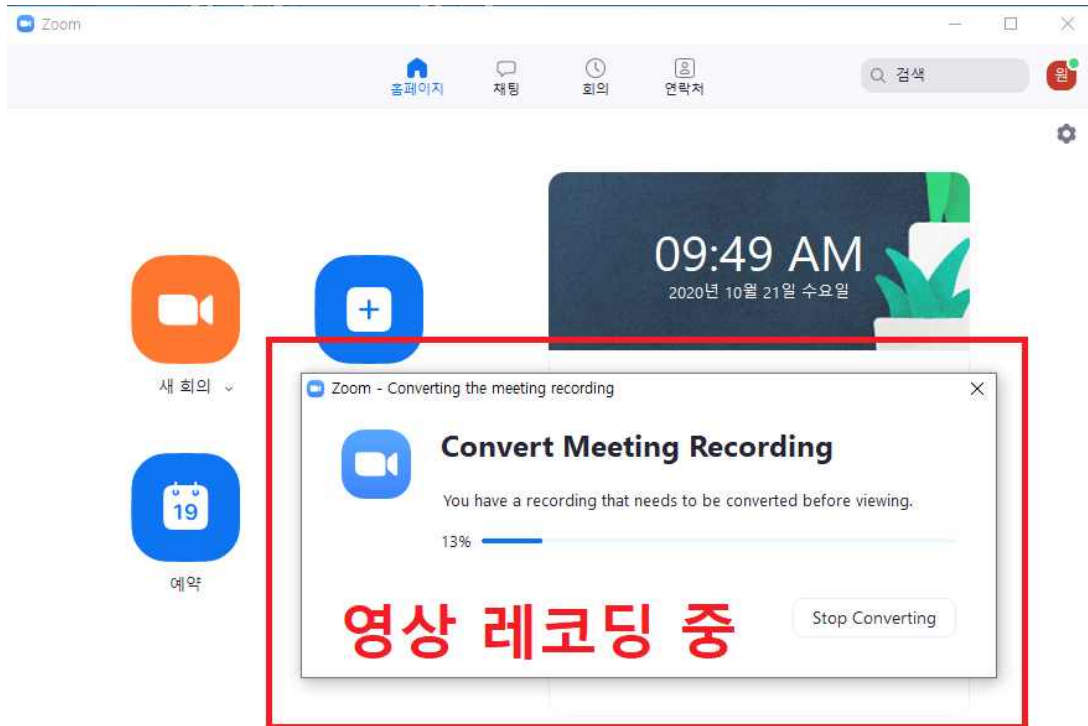
- 3) 바탕화면에 지정한 폴더 또는 영상폴더 하나 만들어 녹화된 동영상을 백업합니다.

### 2. 실시간 온라인 화상강의(ZOOM)에서 녹화 후 SmartLEAD 업로드

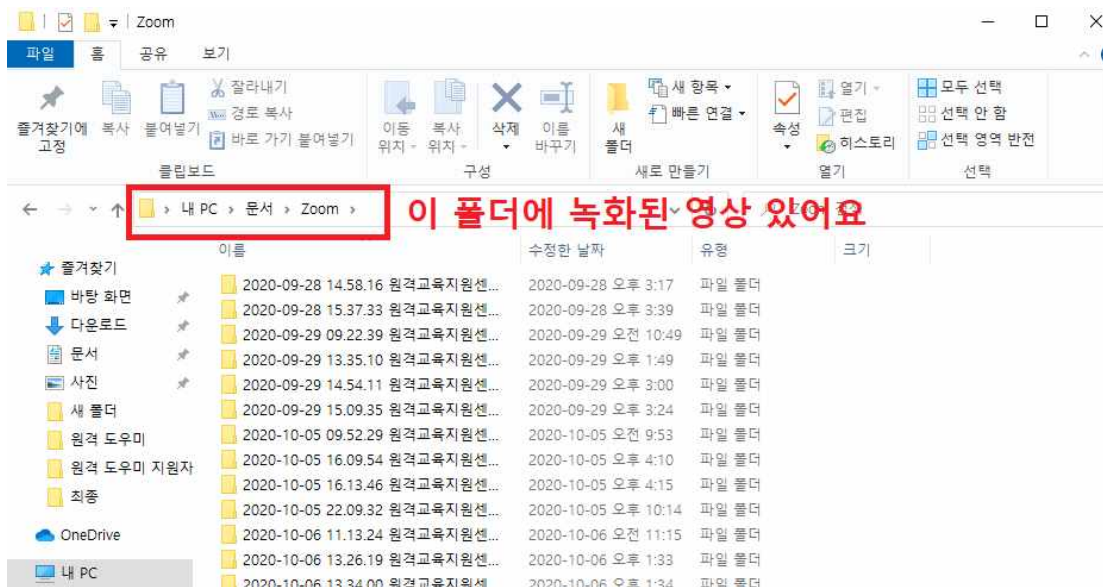
- 1) 줌 녹화 후 종료 버튼 누르기



## 2) 종료 후 자동 영상 레코딩 실행

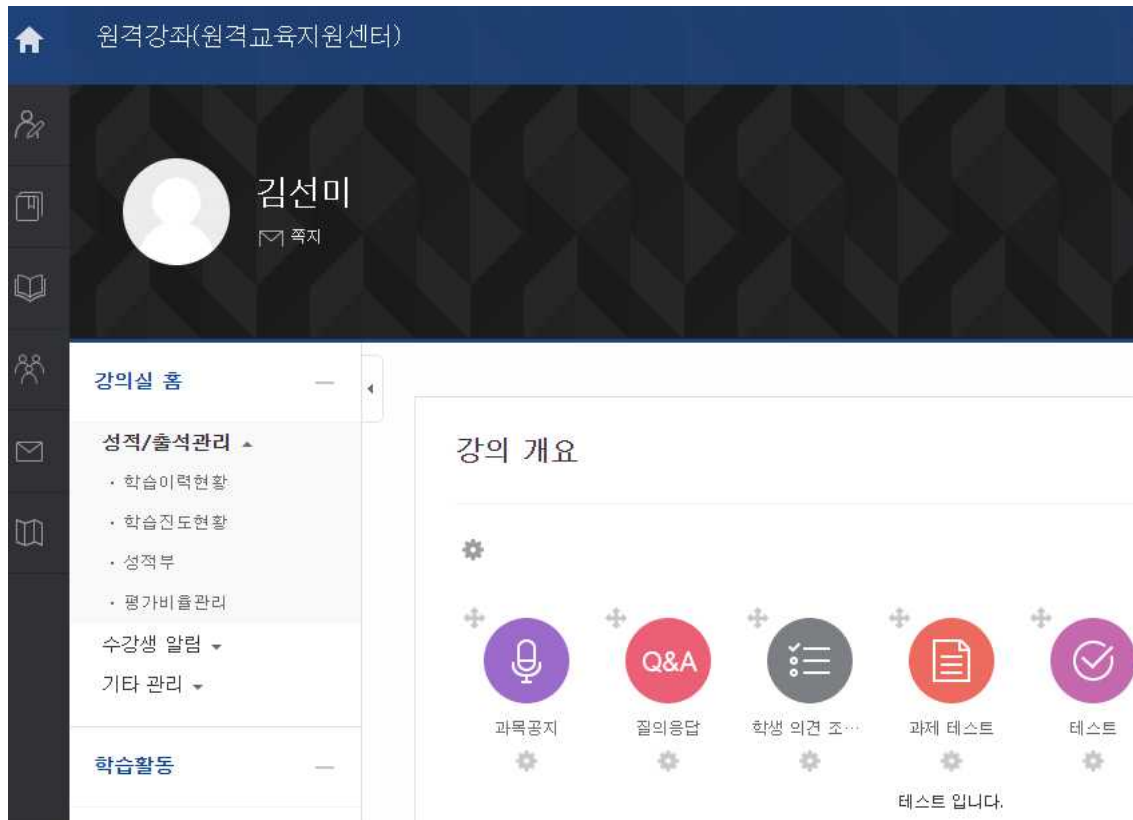


## 3) ZOOM 폴더에 녹화된 영상 확인하기



<캠코더 녹화/줌 녹화 후 동일한 방법으로 SmartLEAD 업로드 진행 >

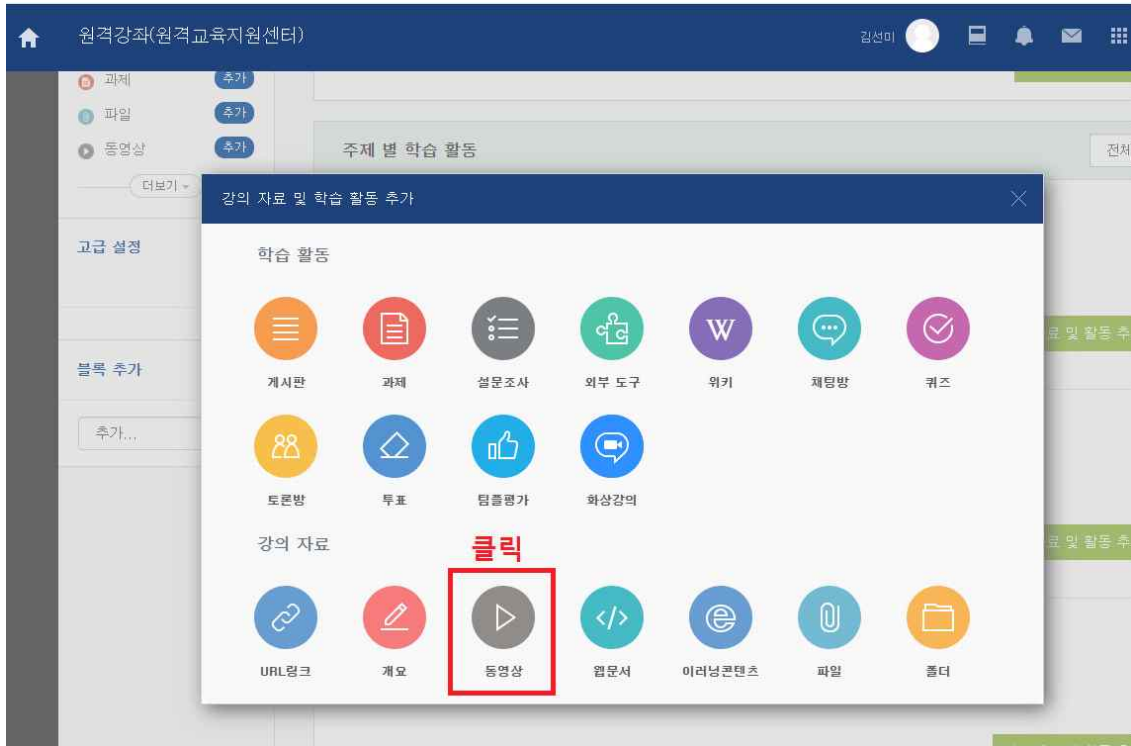
1) SmartLEAD 접속해 나의 강좌에 들어갑니다.



2) 영상 등록할 주차 영역에 있는 <자료 및 활동 추가>를 누릅니다.



3) 강의 자료 <동영상>을 클릭합니다.



4) 영상 제목과 간략한 내용 적기

▼ 기본

제목\* **영상 제목**

설명

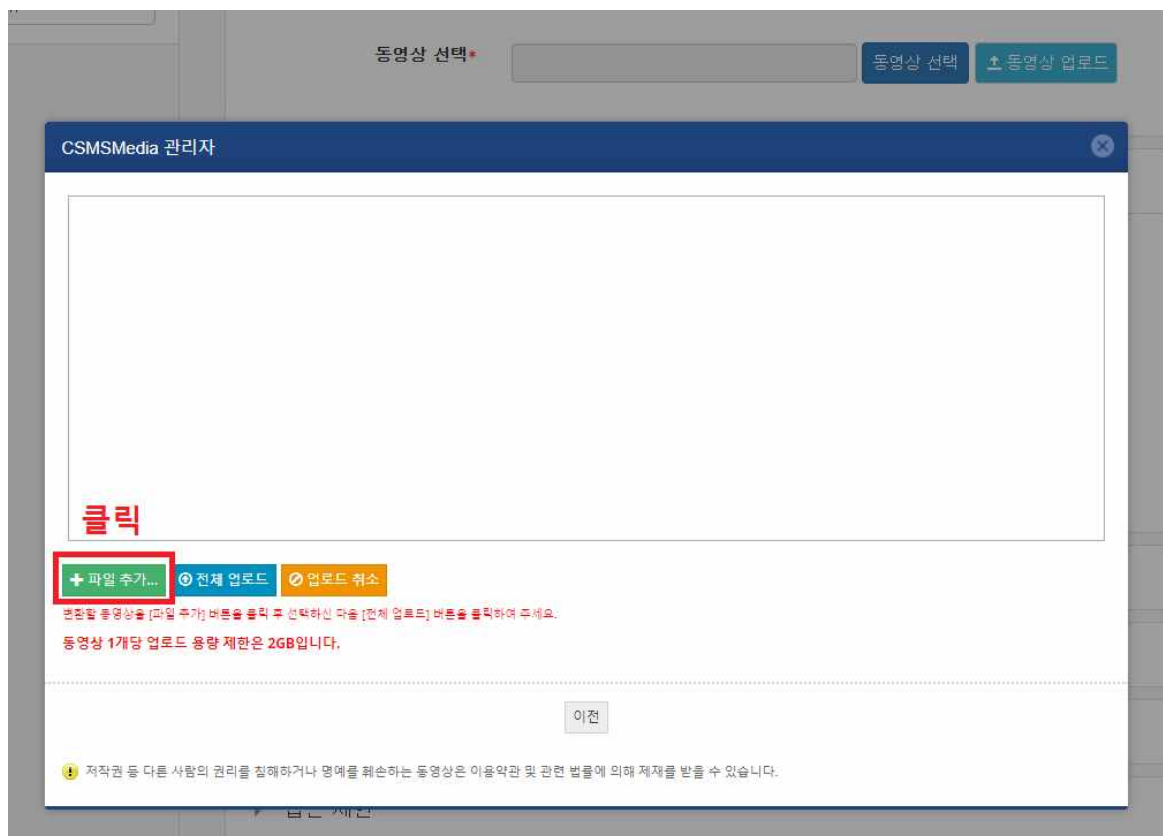
**영상에 대해 간략한 내용**

메인 화면에 설명 보이기 ☐

5) <동영상 업로드> 버튼을 눌러주세요.



6) <파일 추가>를 눌러 영상을 선택해 주세요.



7) 선택한 영상이 들어오면 <전체 업로드>를 눌러주세요.

CSMSMedia 관리자

대학생활과 취업준비\_수정.mov

155.67 MB

클릭

+ 파일 추가...

② 전체 업로드

③ 업로드 취소

변환할 동영상들 [파일 추가] 버튼을 클릭 후 선택하신 다음 [전체 업로드] 버튼을 클릭하여 주세요.

동영상 1개당 업로드 용량 제한은 2GB입니다.

190.96 Mbit/s | 00:00:03 | 44.05 % | 68.57 MB / 155.67 MB

이전

! 저작권 등 다른 사람의 권리를 침해하거나 명예를 훼손하는 동영상은 이용약관 및 관련 법률에 의해 제재를 받을 수 있습니다.

8) 등록된 영상을 클릭합니다.

동영상 선택

올린 동영상 (3)

VOD 검색

검색

등록순

제목순

재생시간순

조회수 순

동영상 업로드

	<b>대학생활과 취업준비_수정.mov</b> 2020-10-21 09:35 김선미 (43241)	조회수 : 0 재생 시간 : 39:10
	<b>대학생활과 취업준비_수정.mov</b> 2020-10-19 16:05 김선미 (43241)	조회수 : 0 재생 시간 : 39:10
	<b>대학생활과 취업준비_수정.mov</b> 2020-10-19 16:04 김선미 (43241)	조회수 : 0 재생 시간 : 39:10

클릭

1

9) <동영상 선택> 버튼을 눌러 창을 닫아도 자동으로 영상 변환이 진행됩니다.

동영상 선택
✕

다운로드
이전
동영상 선택

12월 10일 18:04

12월 10일 18:04

12월 10일 18:04

12월 10일 18:04

12월 10일 18:04

**동영상 정보**

원본파일명: \_\_\_\_\_ .mov

업로드한 시간: 2020-10-19 18:04

재생 시간: 39:10

변환 해상도: 1920x1088

조회수: 0

등록자: 김선미 (43241)

변환상태: 완료

기본정보   공유   강의자료 활용

제목:

내용:

클릭

삭제
저장
이전
동영상 선택

10) 동영상이 들어 온 것을 확인하고 영상 시청의 기준이 되는 진도 인정 기간을 지정합니다.

▼ 동영상 선택

영상 들어 옴

동영상 선택\*

523035dc-a598-497a-bda6-49dd0538

동영상 선택
동영상 업로드

▼ 진도 관리

진도 관리 설정해주세요.

진도 체크 예 ▼

시작 일시 2020 ▼ 10월 ▼ 12 ▼ 00 ▼ 00 ▼ 📅 ☑ 활성화

종료 일시 2020 ▼ 12월 ▼ 31 ▼ 23 ▼ 59 ▼ 📅 ☑ 활성화

열람 제한 ? 열람 ▼

11) 저장 버튼을 누르면 영상이 등록이 됩니다.

주제 별 학습 활동

전체

1

영상 업로드 완료

+

▶

대학생활과 취업준비\_수정

2020-10-12 00:00:00 ~ 2020-12-31 23:59:00, 39:10

⚙

+

자료 및 활동 추가